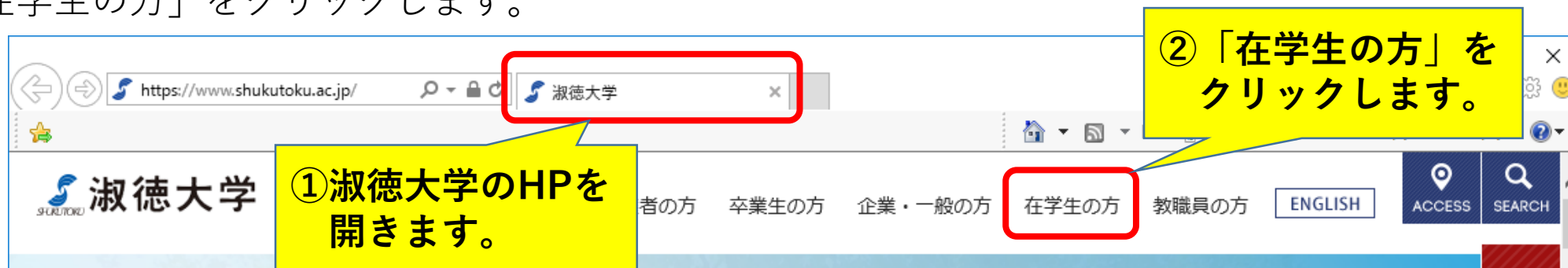



学生団体活動ステップ動画視聴方法

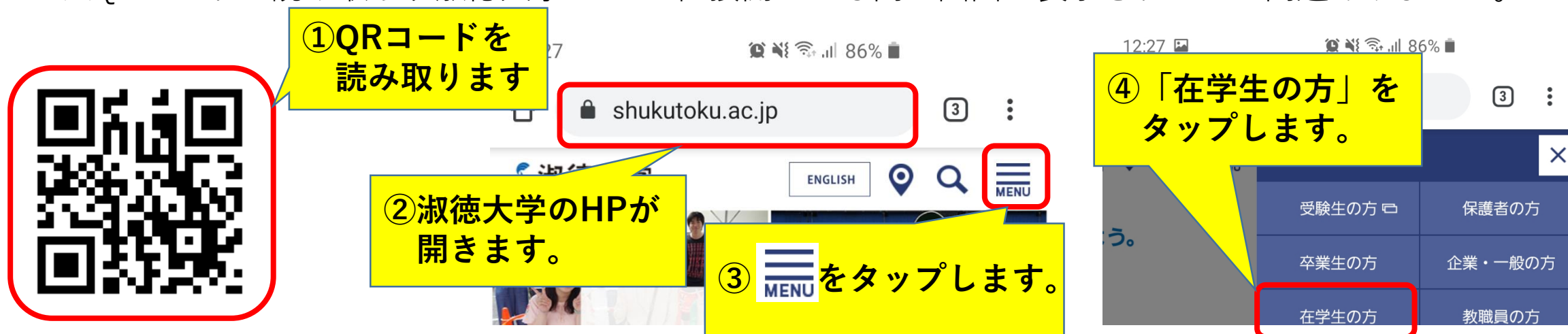
・ 動画サイトへのアクセス方法

Internet ExplorerやGoogle Chromeなどのソフトから、
淑徳大学のHP（<https://www.shukutoku.ac.jp>）を開き、上部に表示されている
「在学生の方」をクリックします。



スマートフォンからの場合は、下記QRコードから淑徳大学のHPを開き、
右上のメニューボタン（）をタップし、「在学生の方」を開きます。

※QRコードを読み取らず淑徳大学のHPを直接開いても同じ画面が表示されるため問題ありません。



・ 動画サイトへのアクセス方法

「千葉キャンパス」（スマートフォンの場合は「千葉」）の中に表示されている、「学生団体」をクリック（タップ）します。

在学生の方へ(千葉)

最終更新日：2020年09月18日

▼ 千葉キャンパス

＞ 千葉第二キャンパス

＞ 埼玉キャンパス

＞ 東京キャンパス

オリエンテーション

● 新入生向け オリエンテーション動画

● 学生団体

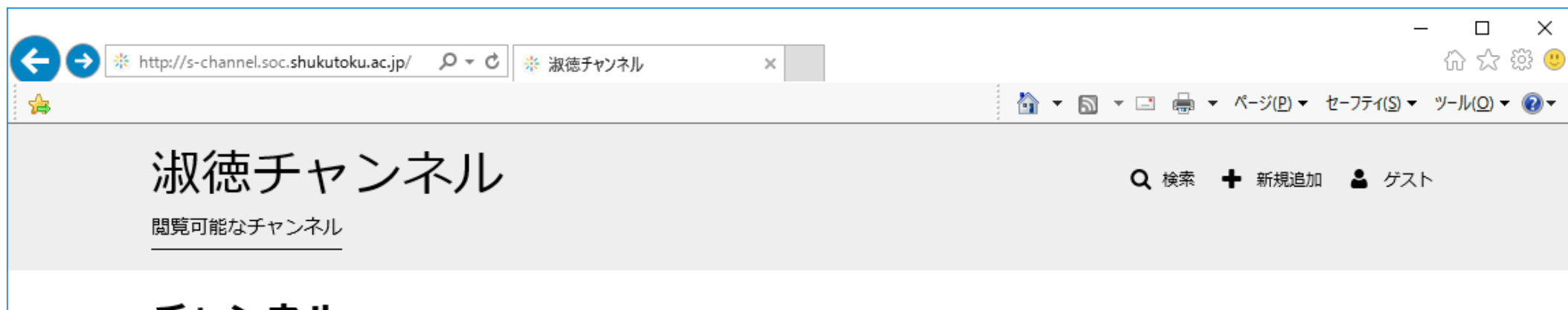
① 「学生団体」をクリック（タップ）します。

ポータルサイト

● 学年暦

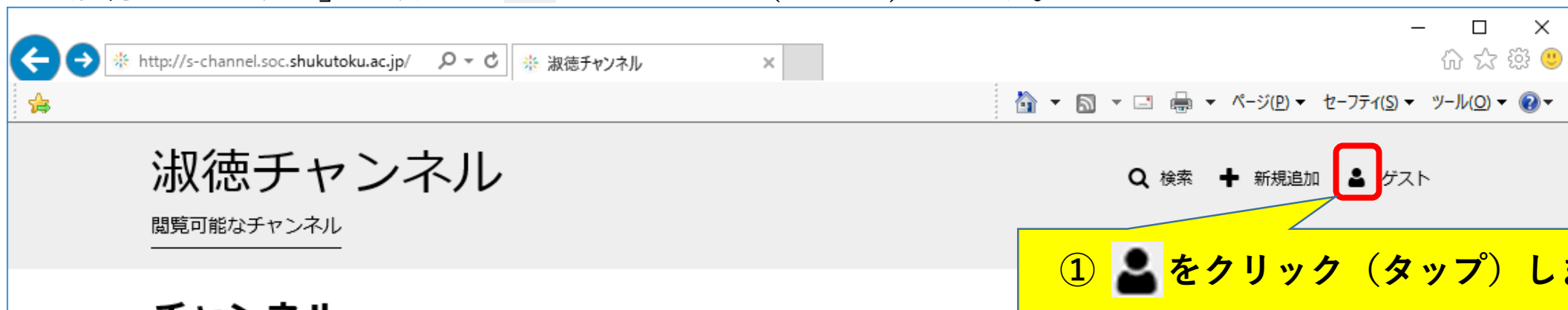
● スクールバス時刻表

「淑徳チャンネル」というページが開くことを確認します。

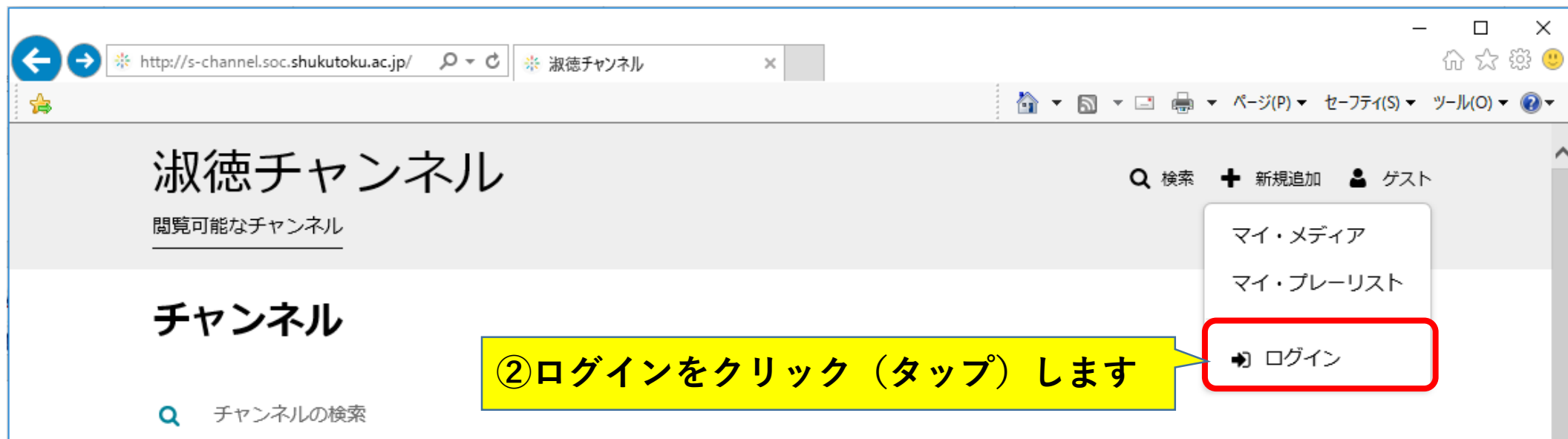


■ 動画視聴方法

開いた「淑徳チャンネル」の右上の  をクリック（タップ）します。



「ログイン」をクリックもしくはタップします。



■ 動画視聴方法

ユーザIDとパスワードにそれぞれ以下を入力し、「サインイン」をクリック（タップ）します。
※すべて半角英字の小文字で入力してください。

ユーザID	shukuchiba
パスワード	shukuchiba

The screenshot shows a web browser window with the URL <https://idmgr.cst.shukutoku.ac.jp/kalt>. The page title is "ログイン - 淑徳チャンネル". The main content area is titled "淑徳チャンネル サインイン". It contains two input fields: the first contains "shukuchiba" and the second is masked with dots. A red rectangle highlights both input fields, with a yellow callout box stating "①ユーザIDとパスワードを入力します。". Below the input fields is a blue "サインイン" button, also highlighted with a red rectangle and a yellow callout box stating "②「サインイン」をクリック（タップ）します。". To the right of the "サインイン" button is a blue "キャンセル" link. The browser's address bar and navigation icons are visible at the top.

淑徳チャンネル サインイン

shukuchiba

●●●●●●●●

サインイン

キャンセル

①ユーザIDとパスワードを入力します。

②「サインイン」をクリック（タップ）します。

■ 動画視聴方法

「学生団体」をクリック（タップ）します。

The screenshot shows the 'Shuto Channel' website interface. At the top, there's a header with the channel name '淑徳チャンネル' and a search bar. Below the header, there's a section titled 'チャンネル' with a search bar and a filter button. The main content area displays a grid of video thumbnails. A yellow callout bubble with the text '① 「学生団体」をクリック（タップ）します。' points to the video thumbnail titled '学生団体活動ステップ（「ステップ2.0」改訂版）（手続学生団体依頼）'. This thumbnail is also highlighted with a red box. Other visible thumbnails include 'コミュニティ政策学科オリエンテーション', '実践心理学科オリエンテーション', and '教育福祉学科オリエンテーション'.

■ 動画視聴方法

「学生団体活動ステップ3 緊急事態宣言延長」をクリック（タップ）してください。

フィルタ > 検索: すべてのフィールド ▾ 並び替え順: アルファベット順 - AからZ ▾

	学生団体活動ステップ 学生団体活動ステップ 開始日 システム管理者 常駐SE 9月 17, 2020で 0 147
	学生団体活動ステップ2.5 学生団体活動ステップ2.5 開始日 システム管理者 常駐SE 10月 05, 2020で 0 100
	学生団体活動ステップ3 宣言明け 学生団体活動ステップ3 宣言明け 開始日 システム管理者 常駐SE 2月 25, 2021で 0 85
	学生団体活動ステップ3 字幕付き 学生団体活動ステップ3 開始日 システム管理者 常駐SE 12月 21, 2020で 0 51
	学生団体活動ステップ3 緊急事態宣言延長 学生団体活動ステップ3 緊急事態宣言延長 開始日 システム管理者 常駐SE 3月 05, 2021で 0 0

① 「学生団体活動ステップ3 緊急事態宣言延長」
をクリック（タップ）します。

▪ 動画視聴方法

クリック（タップ）した動画が再生されます。

①クリック（タップ）した
動画が再生されます。

